



**ARVAL**  
BNP PARIBAS GROUP

## Hoe gebruik ik MTC Next?

---





## Hoe gebruik ik MTC Next?

1



Maak een account aan en log in.



2

← **Pas toevoegen**

**Let op! Dit is een nieuwe app.**  
Gebruik je nog onze oude app? Reset eerst je wachtwoord (in onze oude app) vóór het overstappen naar deze app.

Kaartnummer vermeld op je tankpas  
3081072120000000000

Verder

Voeg je pas toe met het 19-cijferige pasnummer. Dit pasnummer begint met 308107. Let op: een pas kan alleen worden toegevoegd indien er een pincode aanwezig is. Een laadsleutel/tag/token/druppel kan niet worden toegevoegd.

3

← **Pas toevoegen**

Pincode van de pas

○ ○ ○ ○

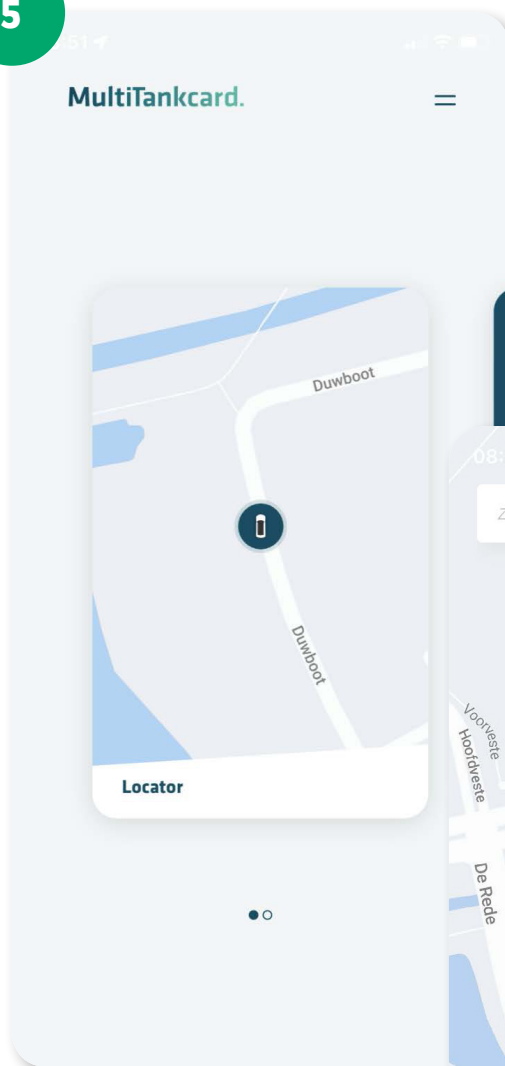
4

**Je tankpas is gekoppeld!**

Alle betalingen die je uitvoert met deze tankpas zullen in de app worden getoond en later op de factuur terug te vinden zijn.

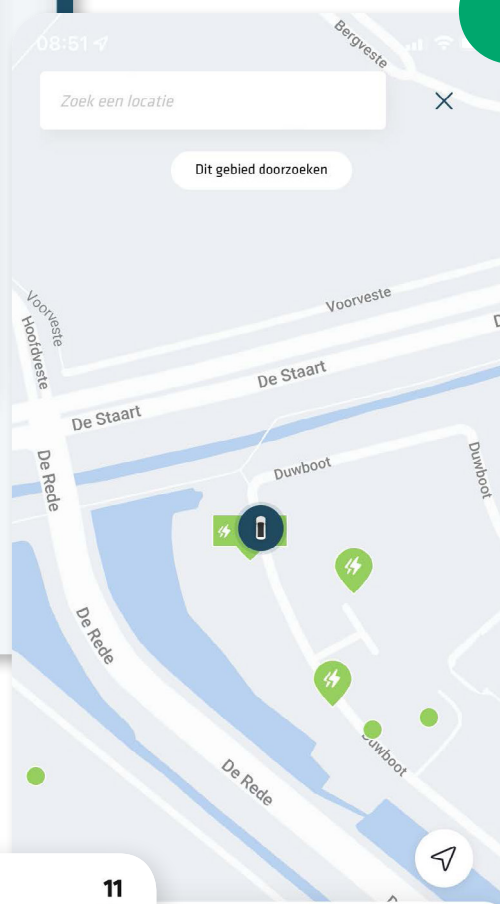


5



Kies voor locator om laadpalen te zoeken in de omgeving. Druk op de paal om te zien watvoor paal het is en navigeer.

6

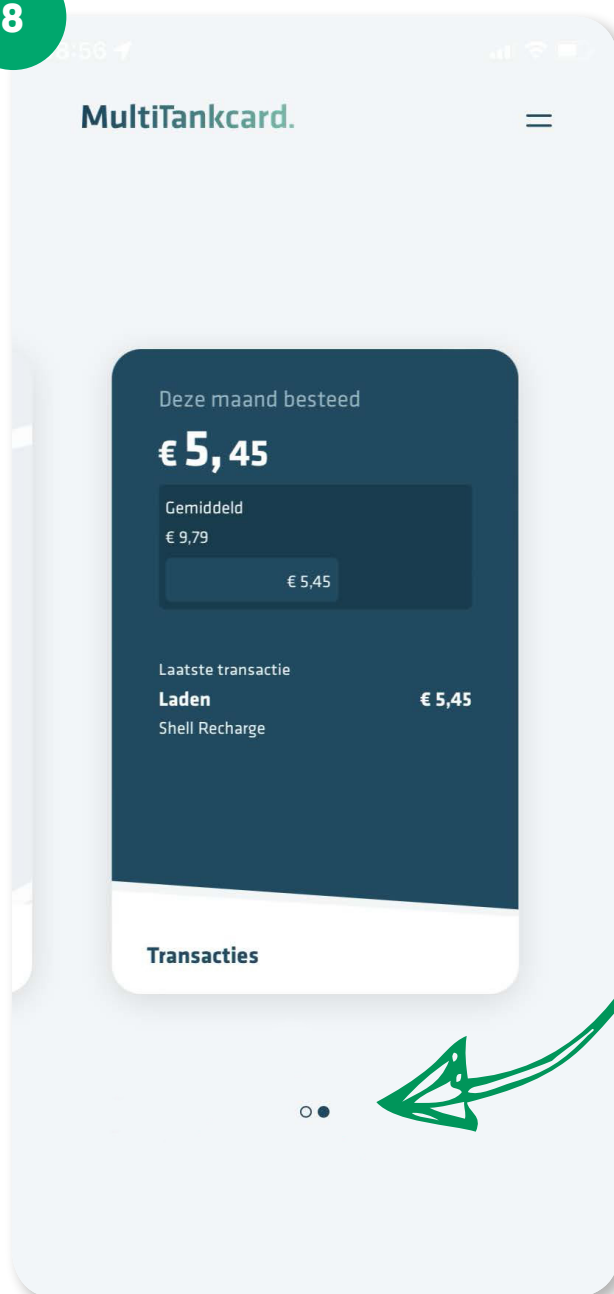


7





8



Swipe naar het volgende tabblad voor transacties en declaraties.



9

**Transacties**

Mrt Apr Mei Jun Jul **Aug**

Alles € 5,45 Tanken € 0,00 Laden € 5,45 Parkeren € 0,00

**Nieuwe Declaratie**

1 transacties

**Shell Recharge** 5,45

Donderdag 11 augustus, 08:29

Bij transacties kunt alle transacties per maand terugzien. Dit loopt circa 6 weken achter. Je kunt hier ook een declaratie indienen, kies daarvoor voor 'nieuwe declaratie'. Vervolgens kies je voor welk product je een declaratie voor wil indienen.

10

**Wat voor kosten wilt u invoeren?**

Tanken Laden Parkeren

Producten Wassen Overig



11

Foto van de bon

Galerij Scan bon

Maak een foto van de bon of kies deze uit de fotogalerij van je telefoon. Vul alle gegevens in en druk op indienen onderaan het scherm.

12

Declaratie

Laden

Bedrag (€) \*

Datum \*

18 Aug 2022

Buiten Nederland ☒

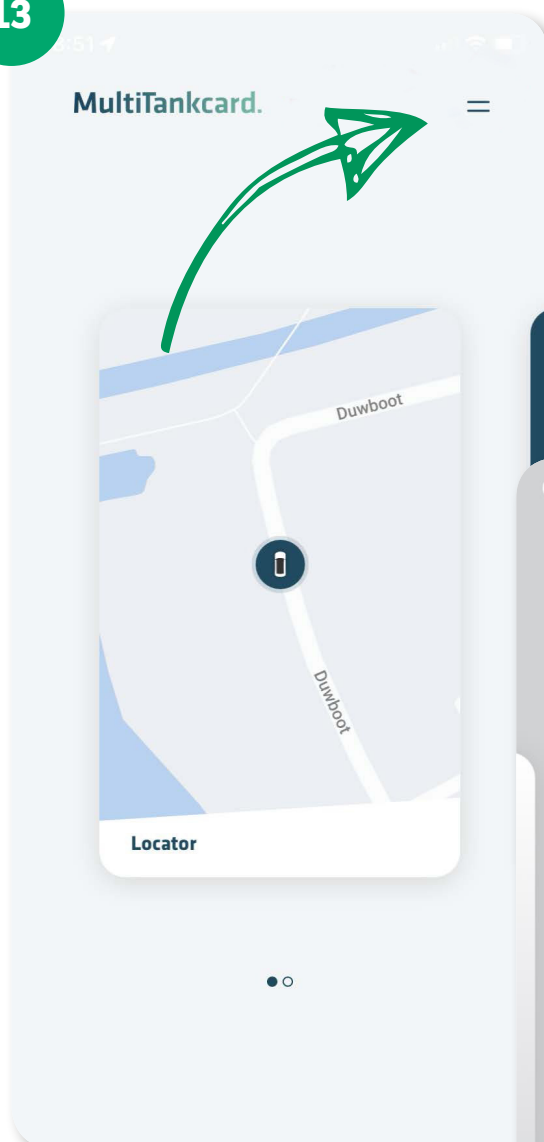
Hoeveelheid (kWh) \*

Kwitantie \*

Bon laad kosten EUR 6,45  
EV-Box locatie Rotterdam

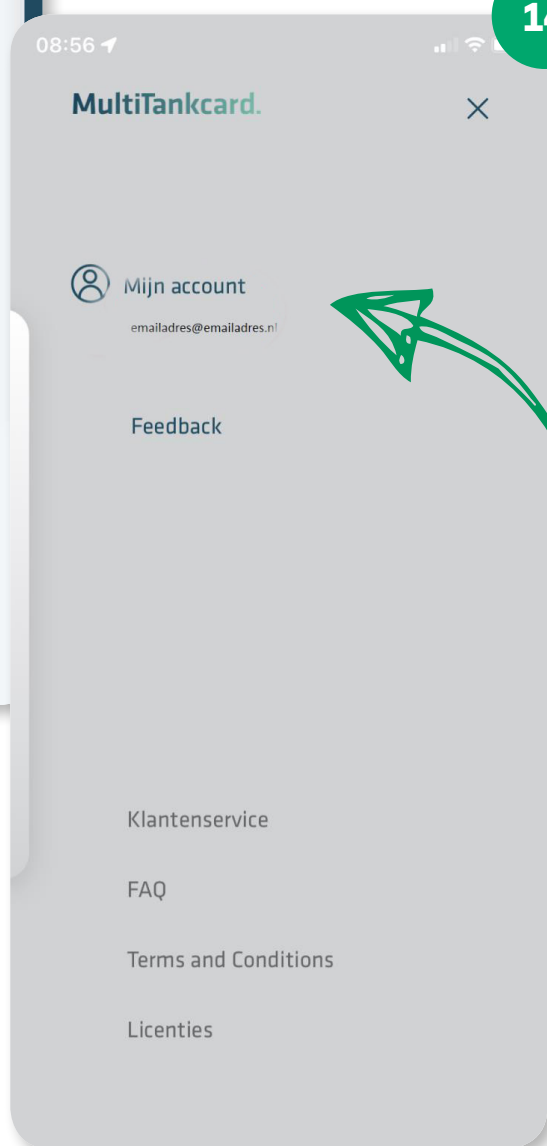


13



Je kunt in deze app ook andere passen toevoegen, zoals laadpassen, tankkaarten of een ov-kaart. Druk daarvoor op het icoon rechtsbovenin om naar je account te gaan en druk vervolgens op 'mijn account'.

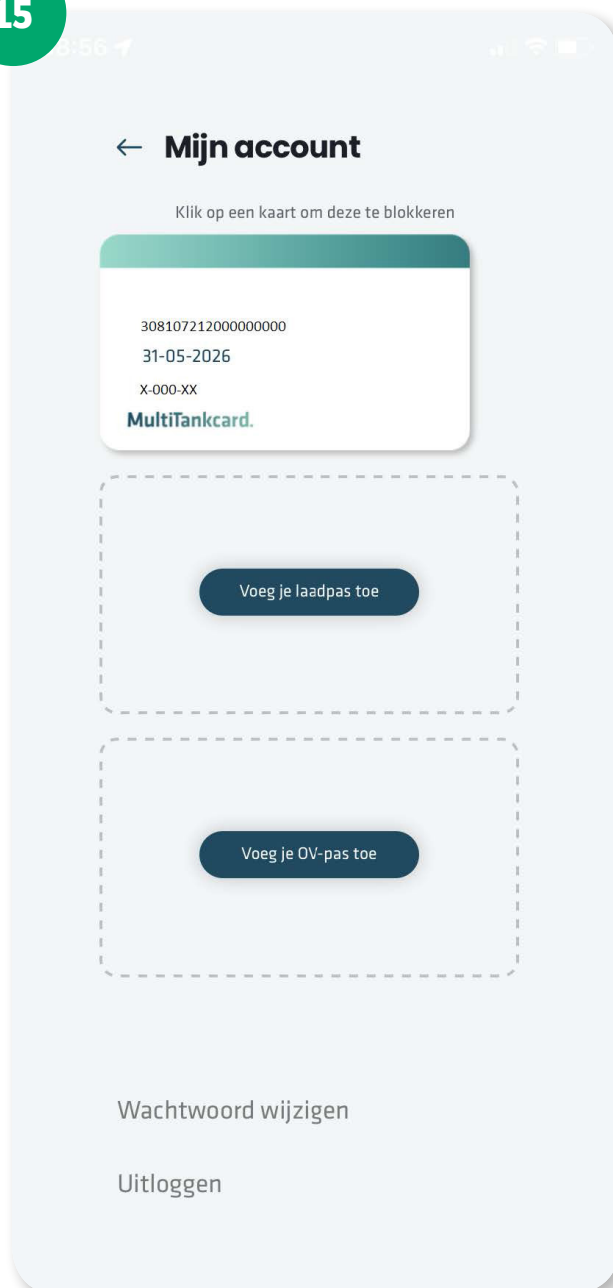
14







15



Hier kun de benodigde passen toevoegen. Je kunt dan wederom de transacties van deze passen inzien.