



ARVAL
BNP PARIBAS GROUP

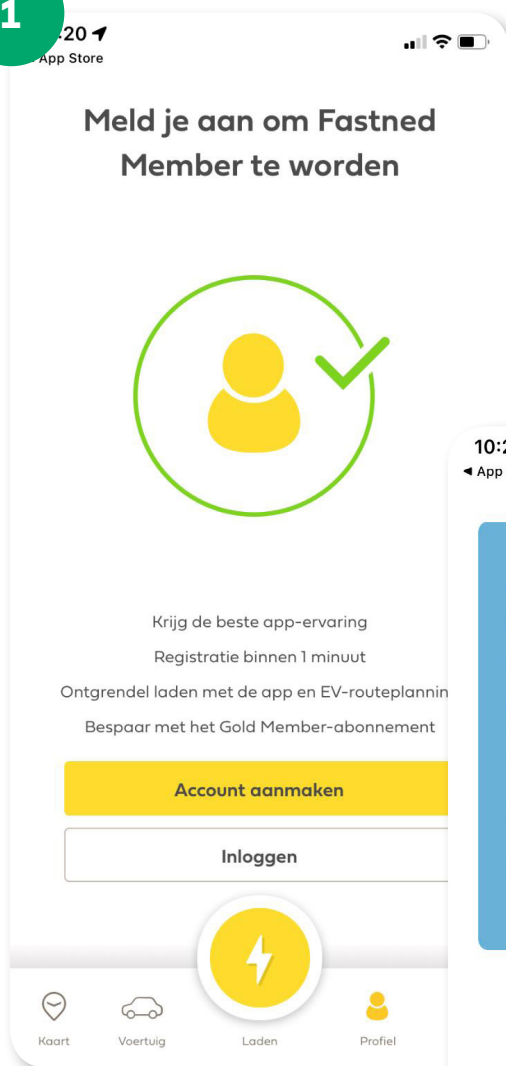
Hoe gebruik ik Fastned?





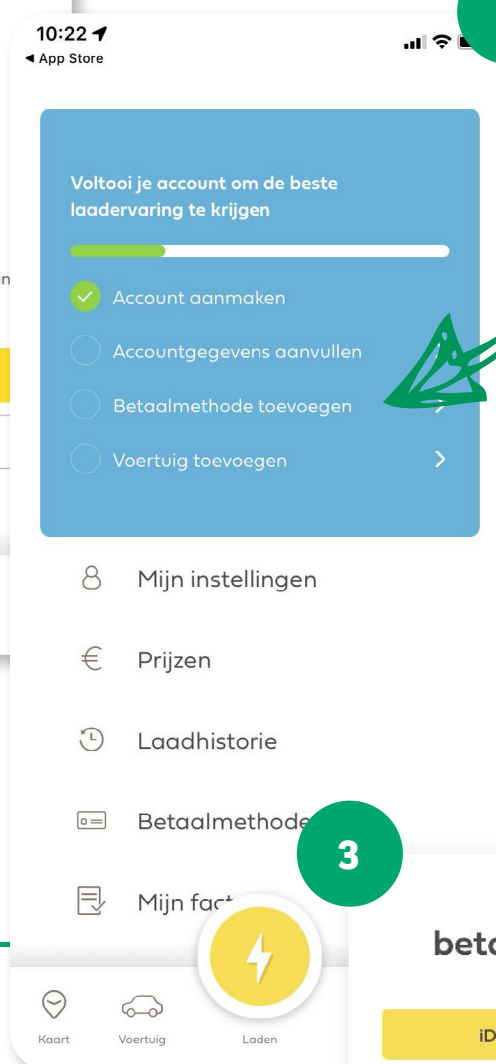
Hoe gebruik ik Fastned?

1



Log in of maak een account aan bij Fastned.

2



Vul optioneel je accountgegevens aan. Druk op 'betaalmethode toevoegen' om je laadpas of ander betaalmiddel te koppelen.

3

Kies je
betaalmethode





4

← Terug

Voer je laadpasnummer in

NI-tnm-000000-0 ✓

Let's go!

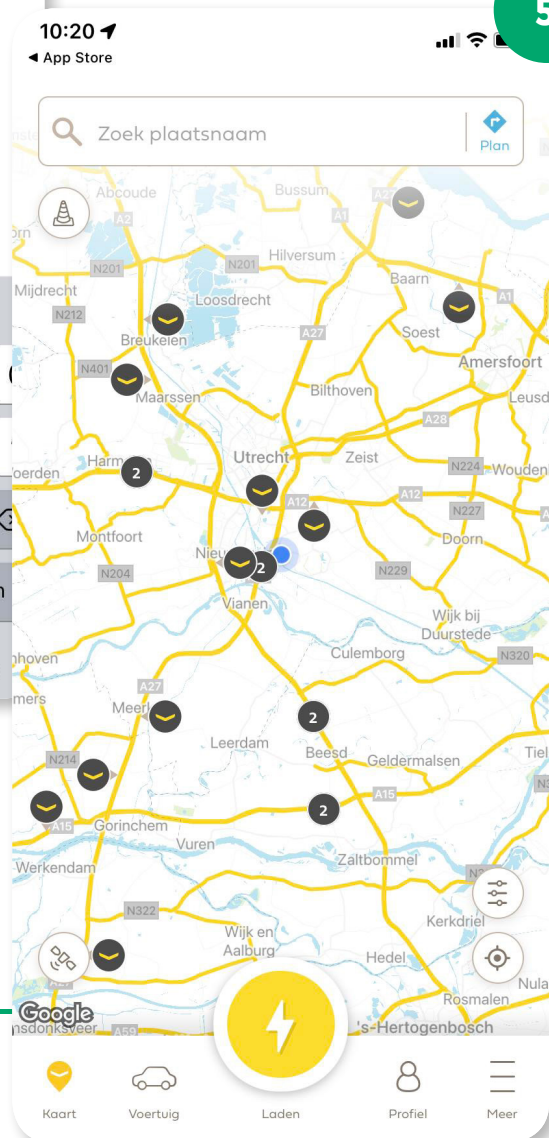
Deze laadpassen ondersteunen wij

Let op, jouw laadpasaanbieder kan een aangepaste prijs in rekening brengen.

1 2 3 4 5 6 7 8 9
- / : ; () € & @
#+= . , ? ! ' <
ABC ☺ spatie return

Voeg je pasnummer met streepjes toe en druk op 'let's go'.

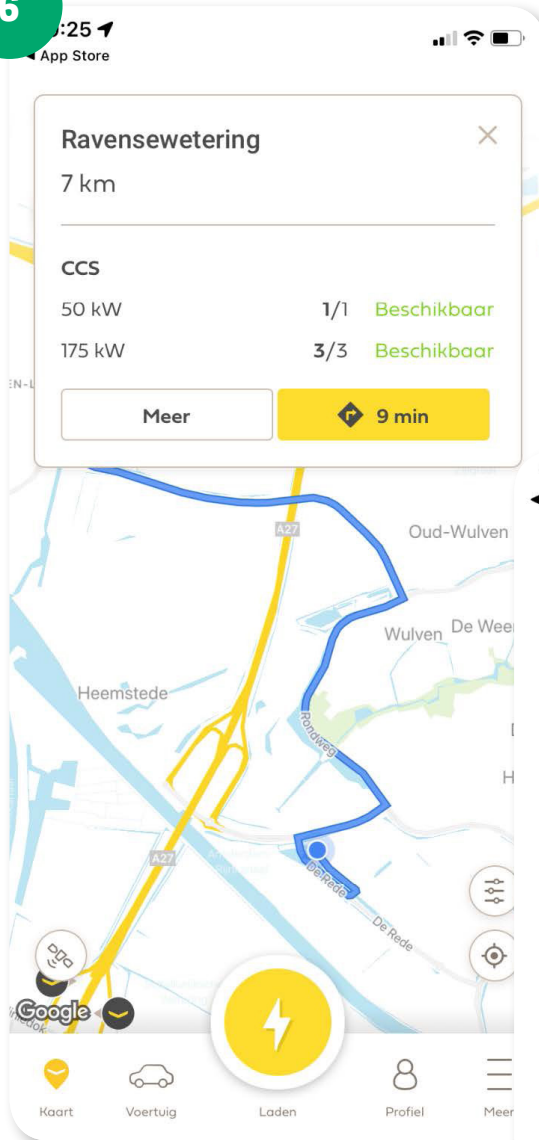
5



Ga naar kaart om een laadpunt te zoeken en druk er op om te navigeren naar het laadpunt. Indien je drukt op het navigeer icoon kun je kiezen om met bv. google maps te navigeren.



6



Vul de ladercode van het scherm of stekkerhouder in om een laadsessie te starten.

7

